

**AGÈNCIA D'ECOLOGIA URBANA DE
BARCELONA**

COMPTE GENERAL

EXERCICI 2013

1.- COMPTES ANUALS



Av. Diagonal, 640
08017 Barcelona



**Gabinete Técnico
de Auditoría y Consultoría, s.a.**

Balmes, 89-91
08008 Barcelona

AGÈNCIA D'ECOLOGIA URBANA DE BARCELONA

Informe d'auditoria i
Comptes anuals al 31 de desembre de 2013

INFORME D'AUDITORIA DE COMPTES ANUALS

A l'Assemblea General de l'Agència d'Ecologia Urbana de Barcelona, per encàrrec de l'Ajuntament de Barcelona,

Hem auditat els comptes anuals de l'Agència d'Ecologia Urbana de Barcelona, que comprenen el balanç de situació a 31 de desembre de 2013, el compte de resultats, la liquidació del pressupost i la memòria corresponents a l'exercici anual finalitzat en aquesta data. Els Administradors són responsables de la formulació dels comptes anuals de l'Agència, d'acord amb el marc normatiu d'informació financera aplicable a l'Entitat (que s'identifica en la Nota 3.a de la memòria adjunta) i, en particular, amb els principis i criteris comptables que hi conté. La nostra responsabilitat és expressar una opinió sobre els esmentats comptes anuals en el seu conjunt, basada en el treball realitzat d'acord amb la normativa reguladora de l'activitat d'auditoria de comptes vigent a Espanya, que requereix l'examen, mitjançant la realització de proves selectives, de l'evidència justificativa dels comptes anuals i l'avaluació de si la seva presentació, els principis i criteris utilitzats i les estimacions realitzades, estan d'acord amb el marc normatiu d'informació financera que resulta d'aplicació.

Segons la nostra opinió, els comptes anuals de l'exercici 2013 adjunts expressen, en tots els aspectes significatius, la imatge fidel del patrimoni i de la situació financera de l'Agència d'Ecologia Urbana de Barcelona a 31 de desembre de 2013, així com dels resultats de les seves operacions reflectits en el compte de resultats i en la liquidació del pressupost adjunts i dels recursos obtinguts i aplicats durant l'exercici anual finalitzat en aquesta data, de conformitat amb el marc normatiu d'informació financera que resulta d'aplicació i, en particular, amb els principis i criteris comptables en ell continguts.


PricewaterhouseCoopers Auditores, S.L.



Sandra Deltell
Soci – Auditor de Comptes

2 d'abril de 2014

Gabinete Técnico
de Auditoría y Consultoría, S.A.



Jorge Vila López
Soci – Auditor de Comptes

AGENCIA D'ECOLOGIA URBANA DE BARCELONA

COMPTES ANUALS EXERCICI

2013

BALANÇOS DE SITUACIÓ.....	4
COMPTES DE RESULTATS ECONÒMICO-PATRIMONIAL.....	7
ESTAT DE LIQUIDACIÓ DEL PRESSUPOST.....	10
MEMÒRIA.....	13
1. Organització.....	14
1.1. Estructura organitzativa.....	15
1.2. Nombre mig d'empleats.....	16
1.3. Organismes i entitat dependents o participades.....	16
1.4. Principals fonts de finançament de l'entitat.....	16
1.5. Convenis, contractes i acords rellevants.....	17
2. Gestió indirecta de serveis públics.....	18
3. Bases de presentació dels comptes.....	19
a) Principis comptables.....	19
b) Legislació vigent addicional.....	19
c) Comparació de la informació.....	20
d) Canvis en criteris de comptabilització.....	20
e) Imports monetaris.....	20
4. Normes de Valoració.....	20
a) Immobilitzat immaterial.....	20
b) Immobilitzat material.....	20
c) Creditors a llarg i curt termini.....	21
d) Deutors i provisions per insolvències.....	21
e) Transferències, subvencions i ajustaments per periodificació.....	21
f) Impost sobre Societats.....	22
g) Ingressos i despeses.....	22
h) Medi Ambient.....	22
5. Immobilitzacions immaterials.....	23

6 .	Immobilitzacions materials.....	24
7 .	Deutors.....	25
8 .	Tresoreria.....	27
9 .	Ajustaments per periodificació d'actiu.....	28
10 .	Fons Propis.....	28
11 .	Provisions per a riscos i despeses.....	29
12 .	Creditors.....	29
13 .	Informació de les operacions no pressupostàries de tresoreria (Annex I).....	30
14 .	Ingressos i despeses.....	31
	14 .1 Vendes i prestacions de serveis.....	31
	14 .2 Ingressos per transferències i subvencions corrents i de capital.....	31
	14 .3 Serveis exteriors.....	31
15 .	Quadre de finançament (Annex II).....	31
16 .	Informació pressupostària (Annex III).....	32
17 .	Indicadors.....	33
18 .	Esdeveniments posteriors al tancament.....	34
19 .	Altres informacions.....	35
	Annex I (Nota 13).....	36
	Annex II (Nota 15).....	38
	Annex III (Nota 16).....	42

**BALANÇOS DE SITUACIÓ DE L'AGÈNCIA D'ECOLOGIA URBANA DE
BARCELONA CORRESPONENTS ALS EXERCICIS ANUALS
FINALITZATS EL 31 DE DESEMBRE DE 2013 I 2012**

BALANÇ

BALANÇ DE SITUACIÓ a 31/12/2013

	Exercici 2013	Exercici 2012
ACTIU		
A) IMMOBILITZAT	35.266,02	32.358,19
II. Immobilitzacions immaterial (NOTA 5)	24.438,68	10.437,24
Aplicacions informàtiques	495.230,86	470.906,36
215 <small>APLICACIONS INFORMÀTIQUES</small>	495.230,86	470.906,36
Amortitzacions	-470.792,18	-460.469,12
281 <small>AMORTITZACIÓ ACUMULADA DE L'IMMOBILITZAT IMMATERIAL</small>	-470.792,18	-460.469,12
III. Immobilitzacions materials (NOTA 6)	10.827,34	21.920,95
Instal·lacions tècniques	3.100,00	3.100,00
222 <small>INSTAL·LACIONS TÈCNiques</small>	3.100,00	3.100,00
Altres immobilitzats	240.844,95	239.813,39
226 <small>MOBILIARI</small>	68.337,78	68.337,78
227 <small>EQUIPS PER AL PROCESSAMENT D'INFORMACIÓ</small>	172.507,17	171.475,61
Amortitzacions	-233.117,61	-220.992,44
282 <small>AMORTITZACIÓ ACUMULADA DE L'IMMOBILITZAT MATERIAL</small>	-233.117,61	-220.992,44
C) ACTIU CIRCULANT	1.787.541,72	1.895.061,80
II. Deutors (NOTA 7)	523.444,13	437.742,17
Deutors pressupostaris	468.206,75	362.626,90
430 <small>DEUTORS PER DRETS RECONEGUTS. PRESSUPOST CORRENT</small>	459.467,92	345.826,90
431 <small>DEUTORS PER DRETS RECONEGUTS. PRESSUPOSTOS TANCATS</small>	8.738,83	16.800,00
Deutors no pressupostaris	65.811,36	75.115,27
440 <small>DEUTORS PER I.V.A. REPERCUTIT</small>	65.811,36	75.115,27
Provisions (NOTA 7)	-10.573,98	0,00
490 <small>PROVISIÓ PER INSOLVÈNCIES</small>	-10.573,98	0,00
IV. Tresoreria (NOTA 8)	1.086.073,89	1.357.889,81
571 <small>BANCs I INSTITUCIONS DE CRÈDIT. COMPTES OPERATIUS</small>	1.080.063,77	1.351.879,69
5751 <small>COMPTES RESTRINGITS DE BESTRETES DE C FIXA-C/C 2013-0490-16-0200499224</small>	6.010,12	6.010,12
V. Ajustos per periodificació (NOTA 9)	178.023,70	99.429,82
480 <small>DESPESES ANTICIPADES</small>	178.023,70	99.429,82
TOTAL GENERAL (A+B+C)	1.822.807,74	1.927.419,99

Les notes 1 a 19 descrites a la Memòria formen part integrant del balanç de situació a 31 de desembre de 2013


Salvador Rueda Palenzuela
Director

Assumpta Escarp i Gibert
Presidenta

BALANÇ DE SITUACIÓ a 31/12/2013

	Exercici 2013	Exercici 2012
PASSIU		
A) FONTS PROPIS (NOTA 10)	1.272.093,96	1.475.522,96
I. Patrimoni	192.323,88	192.323,88
Patrimoni	192.323,88	192.323,88
100 PATRIMONI	192.323,88	192.323,88
III. Resultats d'exercicis anteriors	1.283.199,08	1.647.116,65
120 RESULTATS D'EXERCICIS ANTERIORS	1.283.199,08	1.647.116,65
IV. Resultats de l'exercici	-203.429,00	-363.917,57
129 RESULTATS DE L'EXERCICI	-203.429,00	-363.917,57
B) PROVISIONS PER A RISCOS I DESPESES (NOTA 11)	66.855,16	66.855,16
14 PROVISIONS PER A RISCOS I DESPESES	66.855,16	66.855,16
D) CREDITORS A CURT TERMINI	483.858,62	385.041,87
III. Creditors (NOTA 12)	332.592,95	187.630,98
Creditors pressupostaris	16.290,44	25.928,39
400 CREDITORS PER OBLIGACIONS RECONEGUDES / PRESSUPOST CORRENT	16.290,44	25.928,39
Creditors no pressupostaris	224.931,07	42.555,53
410 CREDITORS PER I.V.A. SOPORTAT	2.553,58	4.987,30
411 CREDITORS PER DESPESES DEVENGADES	32.174,19	37.568,23
419 ALTRES CREDITORS NO PRESSUPOSTARIS	190.203,30	0,00
Administracions Públiques	91.371,44	119.147,06
475 HISENDA PÚBLICA, CREDITORA PER DIVERSOS CONCERTES	67.279,44	91.602,97
476 ORGANISMES DE PREVISIÓ SOCIAL, CREDITORS	24.092,00	27.544,09
IV. Ajustos per periodificació (NOTA 9)	151.265,67	197.410,89
485 INGRESSOS ANTICIPATS	151.265,67	197.410,89
TOTAL GENERAL (A+B+C+D)	1.822.807,74	1.927.419,99

Les notes 1 a 19 descrites a la Memòria formen part integrant del balanç de situació a 31 de desembre de 2013


 Salvador Rueda Palenzuela
 Director



 Assumpta Escarp i Gibert
 Presidenta

**COMPTE DE RESULTATS ECONÒMICO-PATRIMONIAL DE
L'AGÈNCIA D'ECOLOGIA URBANA DE BARCELONA DELS EXERCICIS
2013 I 2012**

COMPTE DEL RESULTAT ECONÒMIC - PATRIMONIAL a 31/12/2013

	Exercici 2013	Exercici 2012
DEURE		
A) DESPESES	1.472.700,45	1.547.321,14
1. REDUCCIÓ D'EXISTÈNCIES DE PRODUCTES ACABATS I EN CURS DE FABRICACIÓ	0,00	0,00
2. APROVISIONAMENTS	112.905,74	99.697,95
Altres despeses externes	112.905,74	99.697,95
607 TREBALLS REALITZAT PER ALTRES ENS	112.905,74	99.697,95
3. DESPESES DE FUNCIONAMENT DELS SERVEIS I PRESTACIONS SOCIALS	1.359.794,71	1.447.623,19
Despeses de personal	1.100.737,25	1.236.555,25
Sous, salaris i assimilats	844.367,32	898.677,43
640 SOUS I SALARIS	844.367,32	898.677,43
Càrregues socials	256.369,93	337.877,82
642 COTITZACIONS SOCIALS A CÀRREC DE L'EMPRESA	251.491,19	262.207,49
644 ALTRES DESPESES SOCIALS	4.878,74	75.670,33
Dotacions per a amortitzacions d'immobilitzat (NOTES 5 I 6)	22.448,23	35.799,45
68 DOTACIONS PER A AMORTITZACIONS	22.448,23	35.799,45
Variació de provisions de tràfic	10.573,98	0,00
Variació de provisions i pèrdues de crèdits incobrables. (NOTA 7)	10.573,98	0,00
694 DOTACIÓ A LA PROVISIÓ PER INSOLVÈNCIES	10.573,98	0,00
Altres despeses de gestió (NOTA 14.3)	225.048,15	178.134,73
Serveis exteriors	225.048,15	178.134,73
62 SERVEIS EXTERIORS	225.048,15	178.134,73
Despeses financeres i assimilables	987,10	883,76
Per deutes	987,10	883,76
669 ALTRES DESPESES FINANCERES	987,10	883,76
Variació de les provisions d'inversions financeres	0,00	-3.750,00
798 EXCÉS DE PROVISIÓ PER A VALORS NEGOCIABLES A CURT TERMINI	0,00	-3.750,00
4. TRANSFERÈNCIES I SUBVENCIONS	0,00	0,00
5. PÈRDUES I DESPESES EXTRAORDINÀRIES	0,00	0,00

Les notes 1 a 19 descrites a la Memòria formen part integrant del compte de resultats de l'exercici 2013


 Salvador Rueda Palenzuela
 Director


 Assumpta Escarp i Gibert
 Presidenta

COMpte DEL RESULTAT ECONòMIC - PATRIMONIAL a 31/12/2013

	Exercici 2013	Exercici 2012
Haver		
B) INGRESSOS	1.269.271,45	1.183.403,57
1. VENDES I PRESTACIONS DE SERVEIS (NOTA 14. 1)	567.608,25	442.003,89
Prestacions de serveis	567.608,25	442.003,89
Prestacions de serveis en règim de dret privat	567.608,25	442.003,89
705 PRESTACIÒ DE SERVEIS	567.608,25	442.003,89
2. AUGMENT D'EXISTÈNCIES DE PRODUCTES ACABATS I EN CURS DE FABRICACIÒ	0,00	0,00
3. INGRESSOS DE GESTIÒ ORDINÀRIA	0,00	0,00
4. ALTRES INGRESSOS DE GESTIÒ ORDINÀRIA	21.113,25	29.732,99
Altres ingressos de gestió	2.405,01	1.073,54
Ingressos accessoris i altres de gestió corrent	2.405,01	1.073,54
777 ALTRES INGRESSOS	2.405,01	1.073,54
Altres interessos i ingressos assimilats	18.708,24	28.659,45
Altres interessos	18.708,24	28.659,45
769 ALTRES INGRESSOS FINANCERS	18.708,24	28.659,45
5. TRANSFERÈNCIES I SUBVENCIONS (NOTA 14.2)	680.549,95	699.666,69
Transferències corrents	680.549,95	699.666,69
750 TRANSFERÈNCIES CORRENTS	680.549,95	699.666,69
6. GUANY I INGRESSOS EXTRAORDINARIS	0,00	12.000,00
Ingressos i beneficis d'altres exercicis	0,00	12.000,00
779 INGRESSOS I BENEFICIS D'EXERCICIS ANTERIORS	0,00	12.000,00
DESESTALVI	203.429,00	363.917,57

Les notes 1 a 19 descrites a la Memòria formen part integrant del compte de resultats de l'exercici 2013


 Salvador Rueda Palenzuela
 Director


 Assumpta Escarp i Gibert
 Presidenta

**ESTAT DE LIQUIDACIÓ DEL PRESSUPOST DE L'AGÈNCIA
D'ECOLOGIA URBANA DE BARCELONA DE L'EXERCICIS 2013**

ESTAT DE LIQUIDACIÓ DEL PRESSUPOST

SITUACIÓ DE DESPESES. PRESSUPOST D'EXERCICI CORRENT

Liquidació del pressupost de despeses (Resum General per Capítols: Capítol)

Econ.	Descripció	CRÉDITS PRESSUPOSTARIS							
		Inicials	Modificacions	Definitius	Despeses compromeses	Obligacions reconegudes netes	Pagaments	Obligacions pendents de pagament	Romanents de crèdit
1	DESPESES DE PERSONAL..	1.298.006,79	-41.000,00	1.257.006,79	1.102.910,95	1.102.910,95	1.102.823,61	87,34	154.095,84
2	DESPESES CORRENTS EN BÉNS I SERVEIS..	316.641,00	89.506,00	406.147,00	380.748,62	341.087,59	324.884,49	16.203,10	65.059,41
3	DESPESES FINANCERES..	1.222,89	0,00	1.222,89	1.127,89	987,10	987,10	0,00	235,79
4	TRANSFERÈNCIES CORRENTS..	12,02	0,00	12,02	0,00	0,00	0,00	0,00	12,02
6	INVERSIONS REALS..	24.052,50	15.000,00	39.052,50	26.831,20	25.356,06	25.356,06	0,00	13.696,44
	TOTAL	1.639.935,20	63.506,00	1.703.441,20	1.511.618,66	1.470.341,70	1.454.051,26	16.290,44	233.099,50

SITUACIÓ D'INGRESSOS. PRESSUPOST D'EXERCICI CORRENT

Liquidació del pressupost d'ingressos (Resum General per Capítols: Capítol)

Econ.	Descripció	Previsions pressupostàries									
		Previsions inicials	Modificacions	Previsions definitives	Drets reconeguts	Drets anul·lats	Drets cancel·lats	Drets reconeguts nets	Recaptació neta	Drets pendents de cobrament	Excés / defecte previsió
3	Taxes, preus públics i altres ingressos..	748.238,43	16.500,00	764.738,43	442.017,38	0,00	0,00	442.017,38	65.472,29	376.545,09	-322.721,05
4	Transferències corrents..	891.095,76	47.006,00	938.101,76	683.720,09	0,00	0,00	683.720,09	600.802,87	82.917,22	-254.381,67
5	Ingressos patrimonials..	601,01	0,00	601,01	18.708,24	0,00	0,00	18.708,24	18.702,63	5,61	18.107,23
	TOTAL	1.639.935,20	63.506,00	1.703.441,20	1.144.445,71	0,00	0,00	1.144.445,71	684.977,79	459.467,92	-558.995,49

Salvador Rueda Palenzuela
Director

Assumpta Escarp i Gibert
Presidenta

Joaquim Yepes Mir
Interventor delegat

RESULTAT PRESSUPOSTARI a 31/12/2013

	DRETS RECONEGUTS NETS	OBLIGACIONS RECONEGUDES NETES	AJUSTOS	RESULTAT PRESSUPOSTARI
a. Operacions corrents	1.144.445,71	1.444.985,64		-300.539,93
b. Altres operacions no financeres	0,00	25.356,06		-25.356,06
1. Total operacions no financeres (a+b)	1.144.445,71	1.470.341,70		-325.895,99
2. Actius financers	0,00	0,00		0,00
3. Passius financers	0,00	0,00		0,00
RESULTAT PRESSUPOSTARI DE L'EXERCICI	1.144.445,71	1.470.341,70		-325.895,99
AJUSTOS:				
4. Crèdits gastats finançats amb romanent de tresoreria per a despeses generals			0,00	
5. Desviacions de finançament negatiu de l'exercici			323.630,87	
6. Desviacions de finançament positiu de l'exercici			166.475,25	
RESULTAT PRESSUPOSTARI AJUSTAT				-168.740,37

Salvador Rueda Palenzuela
Director



Assumpta Escarp i Gibert
Presidenta



Joaquim Yepes Mir
Interventor delegat



**MEMÒRIA DE L'AGÈNCIA D'ECOLOGIA URBANA DE BARCELONA DE
L'EXERCICI 2013**

1. Organització

L'Agència d'Ecologia Urbana de Barcelona és un consorci amb personalitat jurídica pròpia, constituït per l'Ajuntament de Barcelona, la Diputació de Barcelona i l'Àrea Metropolitana de Barcelona.

Actualment es regeix pels seus estatuts modificats per acord de l'Assemblea General de 11 d'octubre de 2012 i publicats en el Butlletí Oficial de la Província de 30 d'abril de 2013, i en el Diari Oficial de la Generalitat de Catalunya de 2 de maig de 2013.

L'activitat de l'Agència s'adreça a les següents finalitats:

La realització d'activitats d'assessorament en el diagnòstic i la planificació urbana, la gestió, la realització i el seguiment de projectes, la recerca, l'educació, la formació, la promoció i la divulgació de les funcions dels sistemes urbans en el procés cap a la sostenibilitat a l'era de la informació.

Desenvolupar les activitats esmentades per abordar els dos grans reptes que les ciutats tenen en aquest principi de segle: la sostenibilitat i l'entrada en la nova era de la informació i que donen lloc als models de ciutat sostenible i ciutat del coneixement.

La formulació i desenvolupament de conceptes, instruments i metodologies de caràcter tècnic, econòmic, legal, d'informació, etc., que ajudin a repensar les ciutats i el seu entorn en clau de sostenibilitat i de ciutat del coneixement. En aquest sentit l'Agència inclourà l'Ecologia Urbana com a disciplina d'anàlisi i planificació urbanes i desenvoluparà models i indicadors urbans per a ciutats més sostenibles, així com eines per al diagnòstic i el seguiment dels models de gestió urbans.

Ser un centre de recerca, desenvolupament i innovació (R+D+i) desenvolupant recerca aplicada que permeti esbrinar determinades regularitats del funcionament dels sistemes urbans que ajudin a augmentar la capacitat d'anticipació de les ciutats front a les incertituds que l'entorn projecta a causa de l'impacte actual que al seu torn, els assentaments urbans projecten sobre ell. Els aspectes urbanístics i ambientals, els econòmics i els socials constituïran el centre fonamental de la recerca.

Ser un centre d'investigació i, treballar amb altres institucions dedicades a la investigació, la formació o la creació en l'àmbit de l'ecologia i la planificació urbana i del territori.

Contribuir a la millora en la modernització de l'administració pública i la competitivitat de les empreses mitjançant el recolzament, la generació i desenvolupament de tecnologia, així com la seva difusió i transferència, en particular cap a tecnologies i serveis per als quals no existeixi una oferta que doni resposta a la demanda existent.

Fomentar la cooperació en la transferència de resultats de R+D entre centres de recerca i altres institucions.

Promoure la convergència d'iniciatives universitàries, de l'empresa privada i de l'administració per al desenvolupament dels assentaments urbans en clau de sostenibilitat i millora de la qualitat de vida. Impulsar els compromisos de col·laboració entre tots ells.

Promoure accions conduents al desplegament d'estratègies de desenvolupament urbà basades més en la informació i el coneixement i menys en el consum de recursos.

Col·laborar en el desenvolupament de la Xarxa de Ciutats i Pobles per a la Sostenibilitat que impulsa la Diputació de Barcelona.

Recolzar i donar assistència de forma específica als processos de planificació i desenvolupament sostenible en àrees de característiques geogràfiques, territorials i socioeconòmiques diferenciades dels municipis i comarques de Barcelona.

Proposar i redactar plans i programes de Gestió, Documents de base i altres documents de suport, en especial els relacionats amb els vectors ambientals.

Promoure l'intercanvi d'experiències sobre el funcionament de diferents models de gestió urbans mitjançant la realització de programes formatius, educatius, campanyes ambientals, publicacions, congressos, exposicions, etc.

Potenciar entre els municipis que estan en l'àmbit de les administracions consorciades el model de ciutat mediterrània, compacta i diversa, en portadors d'informació eficient en el consum de recursos i cohesionada socialment, que fonamenta la seva estratègia competitiva en la informació, el coneixement i la qualitat, com un dels models de ciutat més sostenible. Projectar internacionalment l'esmentat model, així com entre la ciutadania.

Promoure la difusió de l'ecologia i la planificació urbana i del territori, a través de llibres, CD o altres suports la producció, distribució i/o comercialització dels quals podrà realitzar el Consorci de manera directa o indirecta.

Ser un centre d'assessorament i mediació en aquells aspectes relacionats amb el funcionament de la ciutat, en els aspectes mediambientals, econòmic i social. De manera complementària pretén ser una entitat que impulsi la participació i el diàleg entre els actors urbans en els processos lligats, entre altres, a les Agendes Locals 21.

Ser un centre de referència europeu a nivell nacional i internacional per al desenvolupament de les accions esmentades en el punt 5.1 i com a subministrador d'informació urbana i com a punt d'intercanvi d'experiències de transformació de la ciutat. En aquest sentit l'Agència podrà recolzar els treballs de la "Xarxa de Xarxes de Desenvolupament Local Sostenible" d'àmbit espanyol i els dedicats a l'intercanvi d'experiències de les xarxes europees de ciutats que caminen cap a la sostenibilitat, en especial les que es promouguin en el sí de la xarxa de pobles i ciutats a Catalunya.

Desenvolupar projectes de cooperació i codesenvolupament per tal d'impulsar els processos cap a la sostenibilitat global.

Difondre i contribuir a la difusió dels treballs i investigacions desenvolupats per ella mateixa o els d'altres que s'emmarquin en les finalitats del Consorci

La seva durada és indefinida.

El domicili social i fiscal és al carrer Escar 1, 3a planta de Barcelona.

1.1. Estructura organitzativa

Els òrgans de govern i de gestió de l'Agència són els següents:

- L'Assemblea General
- El Consell de Govern
- La Presidència
- Les Vicepresidències
- La Direcció

1.2. Nombre mig d'empleats

El nombre mig d'empleats en l'exercici, tant funcionaris com personal laboral és:

Concepte	Nombre mig	Dones	Homes
Alts càrrec	1		1
Personal funcionari	1		1
Personal laboral fix	23	15	8
Personal laboral temporal	0	0	0
Total	25	15	10

1.3. Organismes i entitats dependents o participades

Les entitats públiques consorciades a l' AGENCIA D'ECOLOGIA URBANA, són:

Entitat
AJUNTAMENT DE BARCELONA
DIPUTACIÓ DE BARCELONA
ÀREA METROPOLITANA

1.4 Principals fonts de finançament de l'entitat

El finançament de les operacions de l'entitat presenta els següents percentatges sobre el total d'ingressos.

Concepte	%
Vendes serveis i consultoria i assistència	38,42
Transferències corrents i subvencions	59,74
Ingressos patrimonials	1,63
Altres ingressos	0,21
	100,00

En l'exercici 2013 l'Agència ha rebut les aportacions de l'Ajuntament de Barcelona, Diputació de Barcelona i de l'Àrea Metropolitana, considerades a tots els efectes legals com a ingressos públics, d'acord amb l'article 27 dels seus Estatuts.

Els ingressos per transferències corrents obtinguts de les entitats consorciades i aplicats per aquest concepte han estat de 382.262,00 €, import que es correspon amb el 33,40 % dels total de drets reconeguts en l'exercici.


Les subvencions de la Comunitat Europea han estat de 271.458,09 €, representant el 23,72 % dels drets reconeguts en el 2013.

Les subvencions rebudes de l'Administració de l'Estat han estat de l'ordre de 30.000,00 €, import equivalent al 2,62 % del total dels drets reconeguts de l'exercici 2013.

1.5 Convenis, contractes i acords rellevants

El volum d'operacions dels convenis i contractes realitzats per l'Agència en l'exercici 2013 ha estat de 743.015 €, representant el 64,92 % del total dels ingressos rebuts en l'exercici.

- a. Nova xarxa de busos de Barcelona
- b. Pla mobilitat interurbana d'Àlaba
- c. Implantació red bus Concello de Ferrol
- d. Supermançana Concello de Ferrol
- e. Panel indicadors Ajuntament de Bilbao
- f. Pla de mobilitat de l'Ajuntament de Barcelona
- g. Illa autosuficient – Ajuntament de Barcelona
- h. Calculadora 2.0 - ARC
- i. Projecte Ecobarri – Les Fonsés
- j. Diagnosi per a la reutilització - ARC
- k. Projecte Med – Limit4WEda
- l. Supermançanes de Les Corts - Bimsa
- m. Reestructuració xarxa bus – Ajuntament de Barcelona
- n. Projecte Enpi -Scow
- o. Projecte europeu Urban Empathy
- p. Revisió guia PLP – Links - ARC
- q. Dinamització i manteniment progremic - ARC
- r. Pla Local de Prevenció - Utebo
- s. Projecte europeu IIEE Ele.C.Tra
- t. Pla de mobilitat de Córdoba - Aucorsa
- u. Balanç energètic 3iBS - TB
- v. Supermançanes pilot – Ajuntament de Barcelona
- w. Disseny participatiu Ajuntament de Mataró
- x. Manual de disseny urbà – Buenos Aires (Argentina)
- y. Espai públic i mobilitat – Quito (Ecuador)
- z. Simur - Ganasa
- aa. Avaluació mobilitat i xarxa bus – Ajuntament de Barcelona
- bb. Projecte Med – Limit4WEda
- cc. Diagnosi i certificació Moscou – Atlàntic Platform
- dd. Estudi de la gestió del transport rural – Diputació Foral d'Àlaba
- ee. Avaluació red carril bici – Mait Sevilla – Junta d'Andalusia
- ff. Magrama – Actuacions 2013
- gg. Supermançanes districte Sant Martí – Ajuntament de Barcelona
- hh. Formació Ainsum i Transcad
- ii. Formació urbanisme ecològic i venda llibres



2. Gestió indirecta de serveis públics

L'Agència d'Ecologia Urbana de Barcelona no realitza gestió indirecta de serveis públics.



3. Bases de presentació dels comptes

a) Principis comptables


Els presents comptes anuals s'han preparat a partir dels registres comptables de l'Agència d'Ecologia Urbana de Barcelona i es presenten d'acord amb els principis comptables en l'Instrucció del Model Normal de Comptabilitat de l'Administració Local, ordre EHA/4041/2004 23 de novembre de 2004, amb efectes 1 de gener de 2006, amb l'objecte de mostrar la imatge fidel del patrimoni, de la situació financera, dels resultats de les seves operacions reflectits en el compte de resultats econòmic-patrimonial i en la liquidació del pressupost i dels recursos obtinguts i aplicats durant l'exercici.

b) Adicionalment s'ha considerat la seqüent legislació vigent:

- Ordre del Ministeri d'Economia i Hisenda, del 6 de maig de 1994, d'aprovació del Pla General de Comptabilitat Pública.
- Documents sobre principis comptables, emesos per la Comissió de Principis i Normes de Comptabilitat Pública, creada per resolució de la Secretaria d'Estat d'Hisenda de 28 de desembre de 1990.
- Llei 7/1985, de 2 d'abril, reguladora de les Bases de Règim Local.
- R.D. Legislatiu 781/1986, de 18 d'abril pel qual s'aprova el Text Refós de disposicions vigents en matèria de règim local.
- R.D. 2/2003 de 28 d'abril pel qual s'aprova el text refós de la Llei Municipal i de Règim Local de Catalunya.
- R.D. 2/2004 de 5 de març pel qual s'aprova el text refós de la Llei Reguladora de les Hisendes Locals.
- R.D. 500/1990, de 20 d'abril, pel qual es desenvolupa el capítol primer del títol sisè de la Llei 39/1988, en matèria de pressupostos.
- Llei 15/2010, de 5 de juliol, de mesures de lluita contra la morositat de les operacions comercials.
- Llei Orgànica 2/2012, de 27 de abril, d'Estabilitat Pressupostària i Sostenibilitat Financiera.
- Llei 27/2013, de 27 de desembre, de racionalització i sostenibilitat de l'Administració Local.

Els comptes anuals de l'exercici 2013 estan formats per:

- Balanç
- Compte de resultats econòmic-patrimonial
- Estat de liquidació del pressupost
- Memòria



El balanç de situació es presenta, bàsicament, d'acord amb els models establerts per la Instrucció del Model Normal de Comptabilitat de l'Administració Local (ICAL), amb vigor des de 1 de gener de 2006.

El compte de resultats es presenta amb més detall que l'establert en la instrucció esmentada a fi i efecte de facilitar una informació més completa sobre els conceptes d'ingressos i despeses.

La memòria es presenta, bàsicament, d'acord amb el que estableix l'esmentada ICAL.

La comptabilitat pressupostària està integrada pels Estats de liquidació del pressupost:

- Resum de l'estat de liquidació del pressupost d'ingressos i despeses
- Resultat pressupostari
- Romanent de tresoreria

Els comptes anuals han estat formulats pels Administradors de del Consorci i són previs a l'aprovació per part de l'Assemblea General. La liquidació del pressupost ha estat aprovada en els terminis legals establerts, es presentarà el compte general per a l'aprovació de l'Assemblea General.

c) Comparació de la informació

Els comptes anuals dels exercicis 2013 i 2012 s'han formulat d'acord amb el que preveu la ICAL, havent seguit en la seva elaboració criteris uniformes de valoració, agrupació i classificació i unitats monetàries, de forma que la informació que es presenta, és homogènia i comparable.

d) Canvis en criteris de comptabilització

No s'han realitzat canvis en els criteris de comptabilització.

e) Imports monetaris

A manca d'indicació en contrari, els imports monetaris s'expressen en euros, amb decimals.

4. Normes de valoració

Les normes de valoració més rellevants aplicades en la preparació i presentació dels comptes anuals són les següents:

a) Immobilitzat immaterial

Les inversions d'aquest epígraf figuren valorades a preu d'adquisició i son amortitzades en un període de 3 anys a partir de la seva entrada en funcionament.

b) Immobilitzat material

Figura valorat d'acord amb els criteris que s'indiquen a continuació:

- Les inversions realitzades figuren valorades generalment al preu d'adquisició.
- Les reparacions que no signifiquin una ampliació de la vida útil i les despeses de manteniment són carregades directament al compte de resultats. Els costos d'ampliació o millora que donen lloc a un augment de la durada del bé són capitalitzats com a més valor del bé.

- Els coeficients aplicats en el càlcul de les amortitzacions són els resultants de les següents vides útils:

	Anys de vida útil
Instal·lacions tècniques Maquinària, instal·lacions i utilitatge	10
Mobiliari	10
Equips per a processos d'informació	3
Instal·lacions tècniques d'oficina	3

Les adquisicions s'amortitzen a partir del inici del seu funcionament.

L'Agència d'Ecologia Urbana de Barcelona, atès que no disposa d'instal·lacions tècniques de llarga vida útil, amortitza les actuals en un període de tres anys des de la seva posada en marxa.

c) Creditors a llarg i curt termini

Els passius exigibles figuren registrats pels imports nominals a pagar, classificats en deutes a llarg o curt termini en funció que els venciments siguin superiors o inferiors a dotze mesos, respectivament.

d) Deutors i provisions per insolvències


Correspon al valor nominal dels drets pendents de cobrament classificats a llarg o curt termini, en funció que els venciments siguin superiors o inferiors a dotze mesos respectivament.

Al tancament de l'exercici, si s'escau, els deutors que es consideren de difícil recaptació són objecte de correcció valorativa mitjançant dotació de les corresponents provisions per insolvències.

e) Transferències, subvencions i ajustaments per periodificació

L'Agència d'Ecologia de Barcelona Urbana rep transferències i subvencions corrents afectades al finançament d'actuacions relacionades amb la seva activitat.

El criteri comptable adoptat per l'Agència d'Ecologia Urbana de Barcelona consisteix en que les transferències i subvencions rebudes es mantenen en comptes periodificadors de passiu circulant fins que no s'apliquen a la seva finalitat, moment en que s'imputen al Compte del Resultat Econòmic-Patrimonial.



f) **Impost sobre Societats**

D'acord amb l'article 9è del Reial Decret Legislatiu 4/2004 de 5 de març que aprova el Text Refós de la Llei de l'Impost sobre Societats (Llei 43/1995), l'Agència està exempt de tributar per aquest Impost. D'altra banda, l'article 140 de l'esmentada llei estableix que no es practicaran retencions sobre els rendiments del seu capital mobiliari.

g) **Ingressos i despeses**

• Comptabilitat financera

Els ingressos i despeses s'incorporen al Compte del resultat Econòmico-Patrimonial atenent als principis de l'acreditament i de correlació d'ingressos i despeses, independentment del moment en què es cobren o es paguen, i d'aquell en què se'n produeix el reconeixement pressupostari.

Els ingressos es registren segons al grau d'avanç dels projectes en curs al tancament de l'exercici. Es realitza un anàlisi detallat de cada projecte obtenint el percentatge que suposa l'import facturat sobre les despeses incorregudes. Si el percentatge facturat és superior al grau d'avanç es registra una bestreta de clients retrocedint l'ingrés. En canvi, si el grau d'avanç del projecte és superior al percentatge facturat, es registra un ajust per periodificació d'actiu.


No obstant això, seguint el principi de prudència, l'Agència d'Ecologia Urbana de Barcelona únicament comptabilitza els beneficis realitzats a la data de tancament de l'exercici, mentre que els riscos i les pèrdues previsibles, fins i tot eventuals, es comptabilitzen tan aviat són coneguts.

• Liquidació Pressupostària

Els ingressos i despeses s'incorporen a la Liquidació Pressupostària en el moment en què es produeix l'acte administratiu de reconeixement dels respectius drets i obligacions.

h) **Medi Ambient**

Les despeses derivades de les actuacions que tenen per objecte la protecció i millora del medi ambient es comptabilitzen, si s'escau, com a despeses de l'exercici en què s'incorren. No obstant això, si suposen inversions com a conseqüència d'actuacions per a minimitzar l'impacte ambiental i la protecció i millora del medi ambient, es comptabilitzen com a major valor de l'immobilitzat.



5. Immobilitzacions immaterials

Els moviments d'aquest epígraf del Balanç de Situació han estat durant l'exercici, els següents:

IMMOBILITZACIONS IMMATERIALS a 31/12/2013

Compte	Descripció	Saldo inicial	Entrades o dotacions	Augments per transferències o traspàs d'un altre compte	Sortides, baixes o reduccions	Disminucions per transferències o traspàs a un altre compte	Saldo final
215	APLICACIONS INFORMÀTIQUES	470.906,36	24.324,50	0,00	0,00	0,00	495.230,86
TOTAL IMMOBILITZACIONS IMMATERIALS		470.906,36	24.324,50	0,00	0,00	0,00	495.230,86
AMORTITZACIÓ ACUMULADA		(460.469,12)	(10.323,06)	0,00	0,00	0,00	(470.792,18)
IMMOBILITZAT IMMATERIAL NET		10.437,24	14.001,44	0,00	0,00	0,00	24.438,68

5.1 A 31 de desembre de 2013, l'import immaterial totalment amortitzat i en ús ascendeix a 452.107,30 euros

6. Immobilitzacions materials

Els moviments d'aquest epígraf del Balanç de Situació han estat durant l'exercici, els següents:

IMMOBILITZACIONS MATERIALS a 31/12/2013

Compte	Descripció	Saldo inicial	Entrades o dotacions	Augments per transferències o traspàs d'un altre compte	Sortides, baixes o reduccions	Disminucions per transferències o traspàs a un altre compte	Saldo final
222	INSTAL·LACIONS TÈCNiques	3.100,00	0,00	0,00	0,00	0,00	3.100,00
226	MOBILIARI	68.337,78	0,00	0,00	0,00	0,00	68.337,78
227	EQUIPS PER AL PROCESSAMENT D'INFORMACIÓ	171.475,61	1.031,56	0,00	0,00	0,00	172.507,17
TOTAL IMMOBILITZACIONS MATERIALS		242.913,39	1.031,56	0,00	0,00	0,00	243.944,95
AMORTITZACIÓ ACUMULADA							
222	INSTAL·LACIONS TÈCNiques	(3.100,00)	0,00	0,00	0,00	0,00	(3.100,00)
226	MOBILIARI	(63.421,33)	(2.019,58)	0,00	0,00	0,00	(65.440,91)
227	EQUIPS PER AL PROCESSAMENT D'INFORMACIÓ	(154.471,11)	(10.105,59)	0,00	0,00	0,00	(164.576,70)
		(220.992,44)	(12.125,17)	0,00	0,00	0,00	(233.117,61)
IMMOBILITZAT MATERIAL NET		21.920,95	(11.093,61)	0,00	0,00	0,00	10.827,34

6.1 No s'han realitzat inversions significatives en l'exercici 2013.

6.2 A 31 de desembre de 2013 l'import de l'immobilitzat material totalment amortitzat i en ús ascendeix a 203.408,92 euros.

6.3 És política de l'Agència contractar les pólisses d'assegurances que s'estimin necessàries per tal de donar cobertura als possibles riscos que poguessin afectar als elements de l'immobilitzat material.

7. Deutors

Els deutors pressupostaris del balanç de situació a 31 de desembre de 2013 presenta la següent composició (milers d'euros)

Deutor	Import (Milers d'euros)
Lazio Region – Departament of Transport	72
Transports de Barcelona	27
Autobuses de Córdoba, S.A.M.	25
Gestión Ambiental de Navarra	1
Diputació Foral d'Àlaba	27
Ajuntament de Barcelona	109
Concello de Ferrol	25
Ayuntamiento de Bilbao	38
Agència de Residus de Catalunya	17
Instituto Metropolitano de Patrimonio (Quito)	53
Ministerio de Desarrollo Urbano de Buenos Aires	10
Atlántica Platform, S.L. (Moscou)	9
Ayuntamiento de Málaga	11
Ayuntamiento de Utebo	17
Consejería de Fomento y Vivienda – Junta Andalucía	18
Ayuntamiento de Alcorcón	9
	468

Els deutors no pressupostaris inclouen l'IVA de l'epígraf de deutors pressupostaris.

El moviment de la provisió per insolvències ha estat el següent:

• Saldo a 31/12/2012	0,00
• Variació de la provisió	10.573,98
• Saldo a 31/12/2013	10.573,98

La provisió inclou la cobertura dels saldos deutors corresponents a l'Ajuntament d'Alcorcón.


8. Tresoreria

El moviment dels comptes de tresoreria es detalla a continuació:

TRESORERIA a 31/12/2013

Compte	Descripció	Saldo inicial	Cobraments	Pagaments	Saldo final
571	BANCs I INSTITUCIONS DE CRÉDIT. COMPTES OPERATIUS	1.351.879,69	3.657.324,65	3.929.140,57	1.080.063,77
573	BANCs I INSTITUCIONS DE CRÉDIT. COMPTES RESTRINGITS DE RECÀPTA	0,00	900.000,00	900.000,00	0,00
574	CAIXA RESTRINGIDA	0,00	15.000,00	15.000,00	0,00
575	BANCs I INSTITUCIONS DE CRÉDIT. COMPTES RESTRINGITS DE PAGAMEN	6.010,12	21.458,04	21.458,04	6.010,12
579	FORMALITZACIÓ	0,00	98.548,28	98.548,28	0,00
TOTAL TRESORERIA		1.357.889,81	4.692.330,97	4.964.146,89	1.086.073,89

La rendibilitat mitjana obtinguda dels saldos en comptes operatius i financers es situa al voltant del 2,08 % durant l'exercici 2013.



9. Ajustaments per periodificació d'actiu i passiu

El saldo d'epígraf d'ajustaments per periodificació de l'actiu a 31 de desembre de 2013 correspon a:

- 9.327,01 euros que correspon a l'import de les despeses satisfetes per avançat en concepte d'assegurances i manteniment llicències de software.
- 168.696,69 euros a conseqüència de que el grau d'avanç dels projectes en curs al tancament de l'exercici és superior a l'ingrés facturat.

El saldo de l'epígraf d'ajustaments per periodificació de passiu a 31 de desembre de 2013 correspon a 151.265,67 euros a conseqüència de que el grau d'avanç dels projectes en curs al tancament de l'exercici és inferior a l'ingrés facturat.

10. Fons propis

Els moviments registrats en l'epígraf de fons propis durant l'exercici 2013 han estat els següents.

Descripció	Saldo inicial	Distribució		Saldo final
		resultat	Entrades o dotacions	
Patrimoni	192.323,88		-	192.323,88
Resultats exercicis anteriors	1.647.116,65	(363.917,57)	-	1.283.199,08
Resultats exercici	(363.917,57)	363.917,57	(203.429,00)	(203.429,00)
TOTAL FONS PROPIS	1.475.522,96	-	(203.429,00)	1.272.093,96

La composició de resultats d'exercicis anteriors es la següent:

Exercici	Import
Resultat exercici 2000	196.393,34
Resultat exercici 2001	(32.423,52)
Resultat exercici 2002	405.443,82
Resultat exercici 2003	2.293,10
Resultat exercici 2004	219.572,17
Resultat exercici 2005	81.539,09
Resultat exercici 2006	41.597,10
Resultat exercici 2007	284.379,86
Resultat exercici 2008	136.870,64
Resultat exercici 2009	253.990,23
Resultat exercici 2010	(35.290,61)
Resultat exercici 2011	92.751,43
Resultat exercici 2012	(363.917,57)
	1.283.199,08

11. PROVISIONS PER A RISCOS I DESPESES

Aquest epígraf inclou per import de 66.855,16 euros la quantia de la paga extraordinària de desembre de 2012 que s'hagués tingut d'abonar al personal de l'entitat abans de finalitzar l'exercici 2012, però que va estat suprimida per l'article 2.1 del reial Decret Llei 20/2012, de 13 de juliol, de mesures per a garantir l'estabilitat pressupostària i de foment de la competitivitat. L'article 2.4 d'aquesta disposició preveu que "les quantitats derivades de la supressió de la paga extraordinària i de les pagues addicionals de complement específic o pagues addicionals equivalents d'acord amb el disposat en aquest article es destinaran en exercicis futurs a realitzar aportacions a plans de pensions o contractes d'assegurances col·lectiva que incloguin la cobertura de la contingència de jubilació, amb subjecció al que estableix la Llei Orgànica 2/2012, d'Estabilitat Pressupostària i Sostenibilitat Financera i en els termes i amb l'abast que es determini en les corresponents lleis de pressupostos". En conseqüència, atès que és un passiu exigible cert, l'import esmentat resta a l'epígraf "Provisions per a riscos i despeses" del passiu del balanç adjunt.

L'Assemblea General en data 11 d'octubre de 2012 va adoptar l'acord de bloquejar el crèdit corresponent del capítol 1 del pressupost de despesa de l'exercici 2012 per l'import esmenat.

12. Creditors

Els creditors pressupostaris presenten la següent composició a 31 de desembre de 2013:

Creditor	Import
Pamem	87,34
Julià Central de Viatges	975,27
Marsh, S.A.	3.014,74
Canon España, S.A.	853,09
Intergraph España, S.A.	2.000,00
Via Aqua Service Spain, S.A.	106,06
Adecco TT, S.A.	2.366,47
Vodafone España, S.A.	170,50
Faura-Casas, Auditors-Consultors, S.L.	275,00
La Bruixa, Neteges Generals i Manteniments, S.L.	892,96
Fex Barcelona, S.L.	85,91
Sociedad de Prevención Fremap.	1.525,17
Institut Municipal d'Informàtica	1.380,75
DHL Express Barcelona Spain, S.L.	57,18
Lovic Disseny i Control de Serveis Urbans, S.L.	2.500,00
Total	16.290,44

Els creditors per despeses devengades i altres creditors no pressupostaris inclouen l'IVA de l'epígraf de creditors pressupostaris, la provisió de pagues extres i els imports pendents de liquidar als socis del projecte europeu que lidera aquesta entitat.

A 31 de desembre de 2013 els saldos creditors amb les Administracions Públiques per conceptes fiscals són els següents:

Creditor	Import
Hisenda Pública IRPF	51.406,26
Organismes de previsió social creditors	24.092,00
Hisenda Pública IVA	15.873,18
Total	91.371,44

Informació sobre els ajornaments de pagament efectuats a proveïdors, disposició adicional tercera. "Deure d'Informació de la Llei 15/2010, de 5 de juliol"

En relació al que preveu la Llei 15/2010, de 5 de juliol de mesures de lluita contra la morositat en operacions comercials, i pel que fa a les obligacions dels contractes formalitzats fins a 31 de desembre de 2013 i 2012 les dades són les següents:

	Pagaments realitzats i pendents de pagament a la data de tancament			
	Exercici actual 2013		Exercici anterior 2012	
	Import	%	Import	%
Pagaments dins del termini màxim legal	355.543,47	89,93%	278.843,94	90,25%
Diferència	39.800,51	10,07%	30.119,29	9,75%
Total pagaments a l'exercici	395.343,98	100,00%	308.963,23	100,00%
Termini Mitjà Ponderat Excedit (dies de pagament)	14,05	-	8,44	-
Ajornaments que a data de tancament sobrepassen el termini màxim legal	-	-	-	-

13. Informació de les operacions no pressupostàries de tresoreria

La informació relativa a les operacions no pressupostàries de tresoreria realitzades en l'exercici 2013 s'adjunta a l'annex I d'aquesta memòria.

14. Ingressos i despeses

14.1 **Vendes i prestacions de serveis**, inclou els Ingressos de l'Agència d'Ecologia Urbana de Barcelona segons la següent classificació:

Tipus d'entitat	Drets liquidats	%
Entitats consorciades i la seves empreses	235.507	41,49
Altres Ens Locals	161.890	28,52
Comunitats Autònòmiques	53.251	9,38
Empreses privades	75.806	13,36
Entitats públiques fora territori espanyol	41.154	7,25
Total	567.608	100%

14.2 **Ingressos per transferències i subvencions corrents i de capital**, tenen el següent desglossament:

Ingressos	Corrents	%
Ajuntament de Barcelona	155.102	22,79
Diputació de Barcelona	92.160	13,54
Àrea Metropolitana	135.000	19,84
Administració de l'Estat	38.561	5,67
Comissió Europea	259.727	38,16
Total	680.550	100%

14.3 **Serveis exteriors**. Aquest epígraf té la següent composició:

Concepte	Import
Arrendaments i cànons	71.032
Reparacions i conservació	18.802
Serveis de professional independents	17.207
Primes d'assegurances	3.035
Serveis bancaris i similars	1.184
Publicitat i propaganda	180
Subministraments	1.347
Comunicacions i altres serveis	112.261
Totals	225.048

15. Quadre de finançament

A l'annex II es detalla el quadre de finançament de l'exercici, així com la conciliació entre el resultat econòmic-patrimonial i els recursos procedents de les operacions.

16. Informació pressupostària

La informació pressupostària, amb el següent detall, s'acompanya en l'annex III.

16.1 Exercici corrent

A) Pressupost de despeses

- a.1) Modificacions de crèdit
- a.2) Romanent de crèdit
- a.3) Execució de projectes de despesa
- a.4) Creditors per operacions pendents d'aplicar al pressupost (No aplica)

B) Pressupost d'ingressos

- b.1) Procés de gestió

16.2 Exercicis tancats

- A) Obligacions de pressupostos tancats
- B) Drets a cobrar d'exercicis tancats
- C) Variació de resultats pressupostaris d'exercicis anteriors

16.3 Exercicis posteriors

- A) Compromisos de despesa amb càrrec a pressupostos d'exercicis posteriors
- B) Compromisos d'ingrés amb càrrec al pressupost (No aplicable).

16.4 Despeses amb finançament afectat

16.5 Romanent de Tresoreria

17. Indicadors

Els següents indicadors, corresponents a l'exercici 2013, s'han calculat d'acord amb els criteris de la Instrucció de Comptabilitat Local.

A. Indicadors financers i patrimonials

Total de 01/01 a 31/12/2013

Liquides immediata (Fons líquids / Obligacions pendent de pagament)	66,67
Solvència a curt termini (Fons líquids + Drets pendents de cobrament / Obligacions pendent de pagament)	94,87

B. Indicadors pressupostaris

Pressupost corrent

Grau d'execució del pressupost de despeses (Obligacions reconegudes netes / Crèdits definitius)	86%
Realització de pagaments (Pagaments líquids / Obligacions reconegudes netes)	99%
Esforç inversor o índex d'inversió (Obligacions reconegudes netes (Cap. VI i VII) / Obligacions reconegudes netes)	0,02%
Període mig de pagament (Capítols II i VI) (Obligacions pendents de pagament / Obligacions reconegudes netes x 365)	16,14 dies
Grau d'execució del pressupost d'ingressos (Drets reconeguts nets / Previsions definitives)	67%
Realització de cobraments (Recaptació neta / Drets reconeguts nets)	60%
Autonomia (Drets reconeguts nets (*) / Drets reconeguts nets totals)	67%
(*) Capítols I a III, V, VI, VIII més les transferències rebudes (però no les subvencions dels ens consorciats).	
Període mig de cobrament (Capítols I a III) (Drets pendents de cobrament / Drets reconeguts nets x 365)	310,94 dies
Contribució del pressupost al Romanent de Tresoreria (Resultat pressupostari ajustat / Romanent de tresoreria per a despeses generals)	-15%

Pressupost tancat

Realització de pagaments	100%
Realització de cobraments	98%

C. Indicadors de gestió

A títol orientatiu s'inclou una sèrie d'indicadors de gestió genèrics:

Indicadors propis del nivell d'activitat	2013	2012
Projectes Laboratori Ecologia urbana		
Mobilitat i espai públic	17	7
Atmosfera	0	0
Model de ciutat i Planificació estratègica	5	9
Energia	2	2
Aigua	0	0
Projectes CCMRR	7	8
Projectes europeus	4	2
TOTAL PROJECTES	35	28
CONVENIS SIGNATS	38	23

18. Esdeveniments posteriors al tancament

Des de la data de tancament de l'exercici fins a la de confecció d'aquests Comptes Anuals, no s'ha produït cap fet que afecti aquests Comptes Anuals i que per la seva importància i significació s'hagi d'incloure en aquest apartat de la memòria.



19. Altres informacions

19.1 Informació fiscal

- D'acord amb el Reial Decret Legislatiu 4/2004, de 5 de març, pel qual s'aprova el text refós de la Llei de l'Impost sobre Societats, l'Agència d'Ecologia Urbana de Barcelona està exempta de l'impost, i no estan subjectes a retenció els rendiments del capital mobiliari.
- D'acord amb la legislació vigent, les liquidacions d'impostos no poden considerar-se definitives fins no haver estat inspeccionades per les autoritats fiscals o transcorregut el termini de prescripció. L'Agència d'Ecologia Urbana de Barcelona té oberts a inspecció tots els tributs als que està subjecta. La Direcció de l'Agència no espera que es meritin passius addicionals significatius com a conseqüència d'una eventual inspecció.

19.2 Medi ambient

- No s'han realitzat inversions de caràcter mediambiental durant l'exercici.
- No es preveuen contingències, indemnitzacions ni altres riscos de caràcter mediambientals que no hagin estat objecte de provisió en els comptes anuals i que poguessin ésser significatius en relació amb el patrimoni, la situació financera i els resultats de l'Agència d'Ecologia Urbana de Barcelona.

19.3 Altre Informació

- Els honoraris de l'auditoria són facturats a l'Ajuntament de Barcelona per a tot el grup econòmic municipal, en virtut de l'expedient d'adjudicació del concurs d'auditoria, raó per la qual no s'expliciten en la present memòria.

ANNEX I

OPERACIONS NO PRESSUPUESTÀRIES DE TRESORERIA (NOTA 13)

OPERACIONS NO PRESSUPOSTÀRIES DE TRESORERIA

DEUTORS a 31/12/2013

Compte	Descripció	Saldo a 1 de gener	Modificacions saldo inicial	Càrrecs realitzats en l'exercici	Total deutors	Abonaments realitzats en l'exercici	Deutors pendents de cobrament a 31/12/2013
440	DEUTORS PER I.V.A. REPERCUTIT	75.115,27	0,00	71.526,07	146.641,34	80.829,98	65.811,36
470	HISENDA PÚBLICA, DEÛTORA PER DIVERSOS CONCEPTES	0,00	0,00	29.746,22	29.746,22	29.746,22	0,00
472	HISENDA PÚBLICA, I.V.A. SOPORTAT	0,00	0,00	60.864,51	60.864,51	60.864,51	0,00
54	INVERSIONS FINANCERES TEMPORALS	0,00	0,00	97.939,64	97.939,64	97.939,64	0,00
565	FIANCES CONSTITUÏDES A CURT TERMINI	0,00	0,00	2.975,21	2.975,21	2.975,21	0,00
	TOTAL	75.115,27	0,00	263.051,65	338.166,92	272.355,56	65.811,36

OPERACIONS NO PRESSUPOSTÀRIES DE TRESORERIA

CREDITORS a 31/12/2013


Compte	Descripció	Saldo a 1 de gener	Modificacions saldo inicial	Abonaments realitzats en l'exercici	Total creditors	Càrrecs realitzats en l'exercici	Creditors pdts. de pagament a 31/12/2013
410	CREDITORS PER I.V.A. SOPORTAT	4.987,30	0,00	61.473,15	66.460,45	63.906,87	2.553,58
411	CREDITORS PER DESPESES DEVENGADES	37.568,23	0,00	32.174,19	69.742,42	37.568,23	32.174,19
419	ALTRES CREDITORS NO PRESSUOSTARIS	0,00	0,00	739.434,41	739.434,41	549.231,11	190.203,30
475	HISENDA PÚBLICA, CREDITORA PER DIVERSOS CONCEPTES	91.602,97	0,00	227.382,82	318.985,79	251.706,35	67.279,44
476	ORGANISMES DE PREVISIÓ SOCIAL, CREDITORS	27.544,09	0,00	300.513,89	328.057,98	303.965,98	24.092,00
477	HISENDA PÚBLICA, I.V.A. REPERCUTIT	0,00	0,00	71.526,07	71.526,07	71.526,07	0,00
	TOTAL	161.702,59	0,00	1.432.504,53	1.594.207,12	1.277.904,61	316.302,51

ANNEX II

QUADRE DE FINANÇAMENT (NOTA 15)

QUADRE DE FINANÇAMENT a 31/12/2013


	Exercici 2013	Exercici 2012
1. Recursos aplicats en operacions de gestió	1.450.252,22	1.448.416,53
a) Reducció d'existències de productes acabats i en curs de fabricació	0,00	0,00
b) Aprovisionaments	112.905,74	99.697,96
c) Serveis exteriors	225.048,15	178.134,73
d) Tributs	0,00	0,00
e) Despeses de personal i prestacions socials	1.100.737,25	1.169.700,09
f) Transferències i subvencions	0,00	0,00
g) Despeses financeres	987,10	883,76
h) Altres pèrdues de gestió corrent i despeses excepcionals	0,00	0,00
i) Dotació provisions d'actius circulants	10.573,98	0,00
2. Pagaments pendents d'aplicació	0,00	0,00
3. Despeses amortitzables	0,00	0,00
4. Adquisicions i altres altes de immobilitzat	25.356,06	10.199,33
a) Invers. destinades a l'ús general	0,00	0,00
b) Invers. Immaterials (NOTA 5)	24.324,50	0,00
c) Invers. Materials (NOTA 6)	1.031,56	10.199,33
d) Invers. gestionades	0,00	0,00
e) Patrimoni Públic del Sòl	0,00	0,00
f) Invers. financeres	0,00	0,00
5. Disminucions directes de patrimoni	0,00	0,00
a) En adscripció	0,00	0,00
b) En cessió	0,00	0,00
c) Entregat a l'ús general	0,00	0,00
6. Cancel·lació o traspàs a curt termini de deutes a llarg termini	0,00	0,00
a) Emprèstits i altres passius	0,00	0,00
b) Por préstecs rebuts	0,00	0,00
c) Altres conceptes	0,00	0,00
7. Provisions per a riscos i despeses	0,00	0,00
TOTAL APLICACIONS	1.475.608,28	1.458.615,86
EXCÉS D'ORÍGENS S/APLICACIONS	0,00	0,00



 Salvador Rueda Palenzuela
 Director


 Assumpta Escarp i Gibert
 Presidenta

QUADRE DE FINANÇAMENT a 31/12/2013

	Exercici 2013	Exercici 2012
1. Recursos procedents d'operacions de gestió	1.269.271,45	1.187.153,57
a) Vendes i prestacions de serveis	567.608,25	442.003,89
b) Augment d'existències de productes acabats i en curs de fabricació	0,00	0,00
c) Ingressos tributaris	0,00	0,00
d) Ingressos urbanístics	0,00	0,00
e) Transferències i subvencions	680.549,95	699.666,69
f) Ingressos financers	18.708,24	28.659,45
g) Altres ingressos de gestió corrent i ingressos excepcionals	2.405,01	13.073,54
h) Provisions aplicades d'actius circulants	0,00	3.750,00
2. Cobraments pendents d'aplicació	0,00	0,00
3. Incrementes directes de patrimoni	0,00	0,00
a) En adscripció	0,00	0,00
b) En cessió	0,00	0,00
4. Deutes a llarg termini	0,00	0,00
a) Emprèstits i passius anàlegs	0,00	0,00
b) Préstecs rebuts	0,00	0,00
c) Altres conceptes	0,00	0,00
5. alienacions i altres baixes d'immobilitzat	0,00	0,00
a) Invers. destinades a l'ús general	0,00	0,00
b) Invers. immaterials	0,00	0,00
c) Invers. Materials	0,00	0,00
d) Patrimoni Públic del Sòl	0,00	0,00
e) Invers. financeres	0,00	0,00
6. Cancel·lació anticipada o traspàs a curt termini d'immobilitzats financers	0,00	0,00
TOTAL ORÍGENS	1.269.271,45	1.187.153,57
EXCÉS D'APLICACIONS S/ORÍGENS	206.336,83	271.462,29


 Salvador Rueda Palenzuela
 Director


 Assumpta Escarp i Gibert
 Presidenta

QUADRE DE FINANÇAMENT VARIACIÓ CAPITAL CIRCULANT

	Exercici 2013		Exercici 2012	
	AUGMENTS	DISMINUCIONS	AUGMENTS	DISMINUCIONS
1. Existències	0,00	0,00	0,00	0,00
2. Deutors	105.579,85	19.877,89	16.753,88	38.522,05
a) Pressupostaris	105.579,85	0,00	0,00	38.522,05
b) No pressupostaris	0,00	9.303,91	16.753,88	0,00
c) Per administració de recursos de altres ens	0,00	0,00	0,00	0,00
d) Variació de provisions	0,00	10.573,98	0,00	0,00
3. Creditors	9.637,95	154.599,92	0,00	16.863,01
a) Pressupostaris	9.637,95	0,00	0,00	7.054,16
b) No pressupostaris	0,00	154.599,92	0,00	9.808,85
c) Per administració de recursos d'altres ens	0,00	0,00	0,00	0,00
4. Inversions financeres temporals	0,00	0,00	0,00	496.250,00
5. Emprèstits i altres deutes a curt termini	0,00	0,00	0,00	0,00
a) Emprèstits i altres emissions	0,00	0,00	0,00	0,00
b) Préstecs rebuts i altres conceptes	0,00	0,00	0,00	0,00
6. Altres comptes no bancàries	0,00	0,00	0,00	0,00
7. Tresoreria	0,00	271.815,92	466.572,89	0,00
a) Caixa	0,00	0,00	0,00	0,00
b) Bancs i institucions de crèdit	0,00	271.815,92	466.572,89	0,00
8. Ajustos per periodificació	124.739,10	0,00	0,00	203.154,00
TOTAL	239.956,90	446.293,73	483.326,77	754.789,06
VARIACIÓ DE CAPITAL CIRCULANT	206.336,83		271.462,29	

Salvador Rueda Palenzuela
Director

Assumpta Escarp i Gibert
Presidenta

ANNEX III

INFORMACIÓ PRESSUPOSTÀRIA (NOTA 16)

16.1 Exercici corrent

A) Pressupost de despeses

a.1 Modificació de crèdit

MODIFICACIONS DE CRÈDIT. PRESSUPOST CORRENT

Resum General per Capítols: Capítol

Econ.	Descripció	Transferències de crèdit							Baixes per anul·lació	Ajustos per pròrroga	Total modificacions
		Crèdits extraordinaris	Suplements de crèdit	Ampliacions de crèdit	Transferències de crèdit positives	Transferències de crèdit negatives	Incorporacions de romanents de crèdit	Crèdits generats per ingressos			
1	DESPESSES DE PERSONAL	0,00	0,00	0,00	0,00	-41.000,00	0,00	0,00	0,00	0,00	-41.000,00
2	DESPESSES CORRENTS EN BENS I SERVEIS.	0,00	0,00	0,00	25.000,00	0,00	0,00	63.506,00	0,00	0,00	89.506,00
6	INVERSIONS REALS.	0,00	0,00	0,00	15.000,00	0,00	0,00	0,00	0,00	0,00	15.000,00
	TOTAL	0,00	0,00	0,00	41.000,00	-41.000,00	0,00	63.506,00	0,00	0,00	63.506,00

a.2 Romanents de crèdit

Els romanents de crèdit del pressupost són els saldos dels crèdits definitius no afectats al compliment d'obligacions reconegudes, i que són :

- Saldo de disposicions : 41.276,96 €
- Saldo d'autoritzacions: 20.006,00 €
- Saldo de crèdit : 171.816,54 €
- TOTAL 233.099,50

a.3 Execució de projectes de despesa

PRESSUPOST DE DESPESES

EXECUCIÓ DE PROJECTES DE DESPESES

							OBLIGACIONS RECONEGUES			
Any d'inici	Projecte	Subprojecte	Descripció	Duració (anys)	Despesa prevista	Despesa compromesa	Inicial	En l'exercici	Total	Despeses pendents de realitzar
2010	239	01	Nova xarxa busos BCN	4	135.000,00	135.000,00	132.139,73	2.859,87	135.000,00	0,00
2010	143	01	Pla director de mobilitat Àlaba	4	173.098,47	173.098,47	164.712,12	8.386,35	173.098,47	0,00
2012	276	01	Projecte europeu Enpi-Scow	4	877.720,00	877.720,00	38.727,18	174.315,94	213.043,12	664.676,88
2012	282-301	1	Red bus i supermançana Ferrol	2	99.803,90	99.803,90	6.858,37	92.945,53	99.803,90	0,00
2012	284	1	Magrama	1	190.000,00	190.000,00	141.476,83	48.523,17	190.000,00	0,00
2012	272	1	Indicador Bilbao	1	76.271,20	76.271,20	38.893,76	37.377,44	76.271,20	0,00
2012	279	1	Pla mobilitat de Barcelona	2	123.966,94	123.966,94	51.375,24	71.273,39	122.648,63	1.318,31
2012	296	1	La Jaboneria -Alcorcón	1	8.738,83	8.738,83	5.704,46	3.034,37	8.738,83	0,00
2012	280	1	Illa autosuficient	1	15.000,00	15.000,00	9.589,09	5.410,91	15.000,00	0,00
2012	298	1	Calculadora 2.0	1	17.500,00	17.500,00	6.142,08	11.357,92	17.500,00	0,00
2012	294	1	Les Fones	4	88.080,00	88.080,00	7.622,25	67.415,63	75.037,88	13.042,12
2012	300	1	Diagnosis reutilització	1	17.999,99	17.999,99	1.764,79	16.235,20	17.999,99	0,00
2012	293	1	Limit4Weda	1	71.992,52	71.992,52	13.921,45	58.071,13	71.992,58	0,00
2012	299	1	Supermançana Les Corts	1	60.000,00	60.000,00	21.152,65	38.847,35	60.000,00	0,00
2012	302	1	Reestructuració xarxa bus	1	41.322,31	41.322,31	6.397,20	34.925,11	41.322,31	0,00
2013	306	1	Projecte europeu Urban Empathy	2	95.000,00	95.000,00	0,00	25.520,19	25.520,19	69.479,81
2013	304	1	Revisió Guia PLP - Links	1	1.675,00	1.675,00	0,00	1.675,00	1.675,00	0,00

2013	305	1	Dinamització i Manteniment Progremic	2	4.132,23	4.132,23	0,00	1.730,49	1.730,49	2.401,74
2013	307	1	Pla local de prevenció d'Utebo	2	16.500,00	16.500,00	0,00	8.564,01	8.564,01	7.935,99
2013	309	1	Electric City Transport – IIEE Program	2	156.782,00	156.782,00	0,00	29.535,50	29.535,50	127.246,50
2013	312	1	Pla de mobilitat de Córdoba	3	160.000,00	160.000,00	0,00	4.310,67	4.310,67	155.689,33
2013	313	1	Balanç energètic 3iBS	2	15.000,00	15.000,00	0,00	5.814,90	5.814,90	9.185,10
2013	310	1	Disseny participatiu Mataró	2	60.753,00	60.753,00	0,00	16.735,96	16.735,96	44.017,04
2013	316	1	Manual de disseny urbà – Buenos Aires	2	40.000,00	40.000,00	0,00	18.547,44	18.547,44	21.452,56
2013	315	1	Espai públic i mobilitat - Quito	2	258.693,75	258.693,75	0,00	22.606,33	22.606,33	236.087,42
2013	317	1	Simur - Ganasa	2	3.000,00	3.000,00	0,00	1.403,09	1.403,09	1.596,91
2013	318	1	Avaluació mobilitat i xarxa bus	2	20.661,16	20.661,16	0,00	2.375,91	2.375,91	18.285,25
2013	311	1	Diagnosi i certificació Moscou	2	37.500,00	37.500,00	0,00	6.389,99	6.389,99	31.110,01
2013	320	1	Estudi de la gestió transport rural	2	15.000,00	15.000,00	0,00	9.050,50	9.050,50	5.949,50
2013	303	1	Avaluació red carril bici - Mait	2	17.900,00	17.900,00	0,00	4.650,65	4.650,65	13.249,35
2013	308	1	Ecourbano i residus	2	30.000,00	30.000,00	0,00	22.367,20	22.367,20	7.632,80
2013	321	1	Supermançanes districte Sant Martí	2	64.999,00	64.999,00	0,00	0,00	0,00	64.999,00
2013	319	1	Formació Ainsun i Transcad	1	5.000,00	5.000,00	0,00	5.000,00	5.000,00	0,00
2013	314	1	Supermançana pilot	1	50.000,00	50.000,00	0,00	50.000,00	50.000,00	0,00
2013	289	1	Venda llibres "Urbanismo ecológico"	1	1.944,54	1.944,54	0,00	1.944,54	1.944,54	0,00
2013	286	1	Curs formació on-line Urbanisme ecològic	1	665,00	665,00	0,00	665,00	665,00	0,00
			Total		3.051.699,84	3.051.699,84	646.477,20	909.866,68	1.556.343,88	1.495.355,62

La informació que es reflexa en aquest quadre és de caràcter pressupostari.

b.2) Devolucions d'ingressos

Les devolucions d'ingressos realitzades durant l'exercici, es presenten en el quadre següent:

SITUACIÓ D'INGRESSOS. PRESSUPOST D'EXERCICI CORRENT

Devolucions d'ingressos (Resum General per Capítols: Capítol)

Econ.	Descripció	Pdts. de pagament a 1 de Gener	Modificacions al saldo inicial i anul·lacions	Reconegudes en l'exercici	Total devolucions reconegudes	Prescripcions	Pagades en l'exercici	Pendents de pagament
3	Taxes, preus públics i altres ingressos.	0,00	0,00	0,00	0,00	0,00	0,00	0,00
4	Transferències corrents.	0,00	0,00	0,00	0,00	0,00	0,00	0,00
5	Ingressos patrimonials.	0,00	0,00	0,00	0,00	0,00	0,00	0,00
	TOTAL	0,00	0,00	0,00	0,00	0,00	0,00	0,00

16.2 Exercicis tancats

A) Obligacions de pressupostos tancats

SITUACIÓ DE DESPESES. PRESSUPOST EXERCICIS TANCATS

Obligacions de pressupostos tancats (Resum per Capítols: Exercici + Capítol)

Exer.	Econ.	Descripció	Obligacions inicials	Modificacions saldo inicial i anul·lacions	Total obligacions	Prescripcions	Pagaments realitzats	Obligacions pdts. de pagament
2012	1	DESPESES DE PERSONAL.	87,34	0,00	87,34	0,00	87,34	0,00
2012	1	DESPESES DE PERSONAL.	87,34	0,00	87,34	0,00	87,34	0,00
2012	2	DESPESES CORRENTS EN BENS I SERVEIS.	25.841,05	0,00	25.841,05	0,00	25.841,05	0,00
2012	2	DESPESES CORRENTS EN BENS I SERVEIS.	25.841,05	0,00	25.841,05	0,00	25.841,05	0,00
2012			25.928,39	0,00	25.928,39	0,00	25.928,39	0,00
		TOTAL	25.928,39	0,00	25.928,39	0,00	25.928,39	0,00

B) Drets a cobrar de pressupostos tancats

El detall per capítols i exercici de procedència dels drets reconeguts pendents de cobrament d'exercici tancats, es presenta a continuació:

SITUACIÓ D'INGRESSOS. PRESSUPOST D'EXERCICIS TANCATS

Drets a cobrar de pressupostos tancats (Part 1) (Resum per Capítols: Exercici + Capítol)

		Drets anul·lats					
Exer.	Econ.	Descripció	Pendents de cobrament inicial	Modificacions saldo inicial	Anul·lació de liquidacions	Ajornament i fraccionament	Total drets anul·lats
2011	3	Taxes, preus públics i altres ingressos	16.800,00	0,00	0,00	0,00	0,00
2011			16.800,00	0,00	0,00	0,00	0,00
2012	3	Taxes, preus públics i altres ingressos	345.820,29	0,00	0,00	0,00	0,00
2012	5	Ingressos patrimonials	6,61	0,00	0,00	0,00	0,00
2012			345.826,90	0,00	0,00	0,00	0,00
TOTAL			362.626,90	0,00	0,00	0,00	0,00

SITUACIÓ D'INGRESSOS. PRESSUPOST D'EXERCICIS TANCATS

Drets a cobrar de pressupostos tancats (Part 2) (Resum per Capítols: Exercici + Capítol)

		Drets cancel·lats							
Exer.	Econ.	Descripció	Cobraments en espècie	Insolvències	Prescripcions	Altres causes	Total drets cancel·lats	Recaptació	Pendents de cobrament
2011	3	Taxes, preus públics i altres ingressos	0,00	0,00	0,00	0,00	0,00	16.800,00	0,00
2011			0,00	0,00	0,00	0,00	0,00	16.800,00	0,00
2012	3	Taxes, preus públics i altres ingressos	0,00	0,00	0,00	0,00	0,00	337.081,46	8.738,83
2012	5	Ingressos patrimonials	0,00	0,00	0,00	0,00	0,00	6,61	0,00
2012			0,00	0,00	0,00	0,00	0,00	337.088,07	8.738,83
TOTAL			0,00	0,00	0,00	0,00	0,00	353.888,07	8.738,83

C) Variació de resultats pressupostaris d'exercicis anteriors

En l'exercici 2013 no hi ha cap variació d'obligacions i drets a cobrar de pressupostos tancats que hagin significat variacions en el resultats pressupostaris d'exercicis anteriors.

16.3 Exercicis posteriors

A) Compromisos de despesa amb càrrec a pressupostos d'exercicis posteriors

Els compromisos de despesa adquirits durant l'exercici, així com en els precedents, imputables a pressupostos, d'exercicis successius, presenten el següent detall.

SITUACIÓ DE DESPESES. PRESSUPOST D'EXERCICIS FUTURS

Compromisos de despesa amb càrrec a pressupostos d'exercicis posteriors (Resum General per Exercicis: Exercici)


Exer.	Org	Prog.	Econ.	Descripció	Compromisos de despeses adquirides amb càrrec al pressupost de l'exercici				
					2014	2015	2016	2017	Anys successius
2014	01	172	20600	Arrendament d'equips per a processos d'informació	2.621,59	0,00	0,00	0,00	0,00
2014	01	172	22700	Neteja i acondicionament	7.808,76	0,00	0,00	0,00	0,00
2014	01	172	22706	Estudis i treballs tècnics	113.620,04	0,00	0,00	0,00	0,00
2014	01	172	35800	Interessos per operacions d'arrendament financer (lising)	691,85	0,00	0,00	0,00	0,00
2014	01	172	22799	Altres treballs realitzats per altres empreses i professionals	2.004,20	0,00	0,00	0,00	0,00
2015	01	172	22706	Estudis i treballs tècnics	0,00	59.910,70	0,00	0,00	0,00
TOTAL					126.746,44	59.910,70	0,00	0,00	0,00

B) Compromisos d'ingrés amb càrrec a pressupostos d'exercicis posteriors

No hi ha compromisos d'ingrés concertats durant l'exercici, així com els concertats en exercicis anteriors, que tinguin repercussió en els pressupostos d'exercicis posteriors.

DESPESES AMB FINANÇAMENT AFECTAT

A continuació s'informa de les despeses amb finançament afectat realitzades en l'exercici.



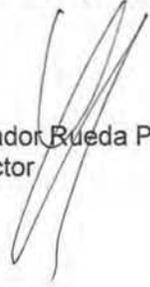
DESVIACIONS DE FINANÇAMENT		DESVIACIONS DE L'EXERCICI		DESVIACIONS ACUMULADES	
Codi despesa	Descripció	Positives	Negatives	Positives	Negatives
2010-242	Nova xarxa bus		2.859,87		
2010-143	Pla de mobilitat interurbana d'Àlaba	4.010,34			
2012-282	Red Bus i Primera supermançana Ferrol		43.358,75		
2012-290	Magrama - Residus		48.523,17		
2012-272	Panel indicadors Bilbao	758,16			
2012-296	Ordenació del Sector "La Jaboneria"		3.034,37		
2012-279	Pla de mobilitat de Barcelona		21.686,61		
2012-280	Illa autosuficient de Barcelona		5.410,91		
2012-298	Calculadora 2.0		2.607,92		
2012-294	Projecte ecobarri Les Fonsés		45.405,94		
2012-300	Diagnosi per a la reutilització		7.235,21		
2012-299	Supermançana de Les Corts		38.847,35		
2012-302	Reestructuració xarxa bus		34.925,11		
2012-276	Projecte europeu Enpi-Scow		3.619,28		
2012-293	Projecte europeu Limit4Weda	10.441,09			
2013-306	Projecte europeu Urban Empathy		8.215,44		

2013-305	Dinamització i manteniment Progremic		1.730,49		
2013-307	Pla local de prevenció Utebo	7.935,99		7.935,99	
2013-309	Electric City Transport –IIEE Program	13.124,27		13.124,27	
2013-312	Pla mobilitat de Córdoba	21.766,99		21.766,99	
2013-313	Balanç energètic 3iBS	1.685,10		1.685,10	
2013-314	Supermançana pilot		40.000,00		
2013-310	Disseny participatiu Mataró		7.623,02		
2013-316	Manual de disseny urbà de Buenos Aires		8.547,44		
2013-315	Espai públic i mobilitat de Quito	30.249,42		30.249,42	
2013-318	Avaluació mobilitat i xarxa bus	18.285,24		18.285,24	
2013-311	Diagnosi i certificació Moscou	2.461,99		2.461,99	
2013-320	Estudi de la gestió del transport rural	5.949,50		5.949,50	
2013-303	Avaluació red carril bici – Mait Sevilla	13.249,35		13.249,35	
2013-308	Ecourbano - Residus	7.632,80	7.632,80	7.632,80	
2013-321	Supermançana districte Sant Martí	28.925,00	28.925,00	28.925,00	
	TOTAL	166.475,25	323.630,87	151.265,67	0,00



ROMANENT DE TRESORERIA a 31/12/2013

	IMPORTS ANY 2013	IMPORTS ANY ANTERIOR 2012
1. (+) Fons líquids	1.086.073,89	1.357.889,81
2. (+) Drets pendents de cobrament	534.018,11	437.742,17
(+ del Pressupost corrent	459.467,92	345.826,90
(+ de Pressupostos tancats	8.738,83	16.800,00
(+ d'operacions no pressupostàries	65.811,36	75.115,27
(-) cobraments realitzats pendents d'aplicació definitiva	0,00	0,00
3. (-) Obligacions pendents de pagament	300.418,76	150.062,75
(+ del Pressupost corrent	16.290,44	25.928,39
(+ de Pressupostos tancats	0,00	0,00
(+ d'operacions no pressupostàries	284.128,32	124.134,36
(-) pagaments realitzats pendents d'aplicació definitiva	0,00	0,00
I. Romanent de tresoreria total (1 + 2 - 3)	1.319.673,24	1.645.569,23
II. Saldos de dubtós cobrament	10.573,98	0,00
III. Excés de finançament afectat	151.265,87	197.410,89
IV. Romanent de tresoreria per a despeses generals (I - II - III)	1.157.833,59	1.448.158,34


 Salvador Rueda Palenzuela
 Director


 Assumpta Escarp i Gibert
 Presidenta


 Joaquim Yepes Mir
 Interventor delegat

2.- CERTIFICACIONS ENTITATS BANCÀRIES

El Senyor/a Elisabeth Uria Mateu, sotsdirectora de l'oficina 0025-Barcelona-Balmes de CatalunyaCaixa (C.I.F. A65587198),
CERTIFICA,

Les dades relatives al/s nostre/s client/s:

QUALITAT PARTICIP	NOM I COGNOMS	IDENTIFICACIÓ	ALTA EN EL CONTRACTE
Titular	Agencia Local D'ecologia Urbana De Barcelona	P0800075D	21/07/2000
DEL COMPTE :	2013-0490-16-0200495224	DATA OBERTURA:	21/07/2000
BIC:	CESCESBBXXX		
IBAN:	ES26 2013 0490 1602 0049 5224		

SALDO A DATA 31/12/2013: 6.010,12 eur. (sis mil deu amb dotze cent.)

I perquè així consti, a petició de la part interessada, expedim aquest certificat a Barcelona, amb data 16 de gener de 2014.

El Senyor/a Elisabeth Uria Mateu, sotsdirectora de l'oficina 0025-Barcelona-Balmes de CatalunyaCaixa (C.I.F. A65587198),
CERTIFICA,

Les dades relatives al/s nostre/s client/s:

QUALITAT PARTICIP	NOM i COGNOMS	IDENTIFICACIÓ	ALTA EN EL CONTRACTE
Titular	Agencia Local D'ecologia Urbana De Barcelona	P0800075D	26/06/2000

DEL COMPTE : 2013-0490-14-0200493615 DATA OBERTURA: 26/06/2000
BIC: CESCESBBXXX
IBAN: ES40 2013 0490 1402 0049 3615

SALDO A DATA 31/12/2013: 825.664,55 eur. (vuit-cents vint-i-cinc mil sis-cents seixanta-quatre amb cinquanta-cinc cent.)

I perquè així consti, a petició de la part interessada, expedim aquest certificat a Barcelona, amb data 16 de gener de 2014.





D./D. ^a JOSÉ RAMÓN GRANOLLERS GONZÁLEZ
en calidad de Apoderado del BANCO BILBAO VIZCAYA ARGENTARIA, S.A.
Sucursal 0999.

CERTIFICA

Que según consta en nuestros registros contables la cuenta abierta en esta Entidad a nombre de AGENCIA DE ECOLOGIA URBANA DE BARCELONA con NIF P0800075D, que a continuación se relaciona, presentaba a fecha 31 de diciembre de 2013, un saldo A SU FAVOR según el siguiente detalle:

0182-6035-46-0201511688: 254.399,22 € (Doscientos cincuenta y cuatro mil trescientos noventa y nueve euros con veintidós céntimos de euro).

Y para que conste donde proceda, a petición de parte interesada, se expide el presente CERTIFICADO en Barcelona, a 16 de enero de 2014.

BANCO BILBAO VIZCAYA ARGENTARIA, S.A.

Por Poder,

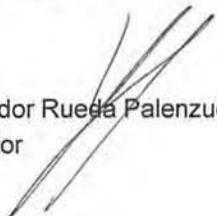
Exercici Comptable: 2013

EXISTÈNCIES EN TRESORERIA des de 01/01/2013 fins 31/12/2013

Compte	Descripció	Existències inicials	Deure	Haver	Existències finals
57100	LA CAIXA DE CATALUNYA - 2013-0490-14-0200493615	1.351.879,69	2.764.889,77	3.291.104,91	825.664,55
57103	BBVA - COMPTE 0182-6035-46-0201511688	0,00	892.434,88	638.035,66	254.399,22
57300	CAIXA CATALUNYA- COMPTE RESTRINGIT D'INGRESSOS 2013-0490-16-0700226531	0,00	900.000,00	900.000,00	0,00
5741	CAIXA FIXA	0,00	15.000,00	15.000,00	0,00
5751	COMPTES RESTRINGITS DE BESTRETES DE C FIXA-C/C 2013-0490-16-0200495224	6.010,12	21.458,04	21.458,04	6.010,12
579	FORMALITZACIÓ	0,00	98.548,28	98.548,28	0,00
TOTAL		1.357.889,81	4.692.330,97	4.964.146,89	1.086.073,89

Barcelona, 28 de febrer de 2014

Salvador Rueda Palenzuela
Director



Asumpta Escarp i Gibert
Presidenta



Joaquim Yepes Mir
Interventor delegat





Agència
d'Ecologia Urbana
de Barcelona

INFORME DE LA INTERVENCIÓ DEL COMPTE GENERAL DE L'EXERCICI 2013

Agència d'Ecologia Urbana de Barcelona**Informe del compte general de
l'exercici 2013**

1. Normativa d'aplicació
2. Immobilitzat
3. Tresoreria
4. Hisenda Pública i Seguretat Social
5. Fons propis
6. Creditors no pressupostaris
7. Ajustaments per periodificacions
8. Congruència comptable
9. Publicitat i aprovació del Compte General

1. NORMATIVA D'APLICACIÓ

Es troba recollida en els següents textos legals i reglamentaris:

- Reial Decret Legislatiu 2/2004, de 5 de març, que aprova el Text Refós de la Llei Reguladora de les Hisendes Locals (articles 208 a 212).
- Instrucció del Model Normal de Comptabilitat Local (ICAL-2004), aprovada per Ordre EHA/4041/2004 de 23 de novembre (Regles 97 a 104).

Segons la regla 98 de la ICAL-2004, els comptes anuals que formen el compte general són els següents:

- El Balanç
- El Compte de resultat econòmic-patrimonial
- L'Estat de Liquidació del Pressupost
- La Memòria

Igualment d'acord amb la regla 98.3 de la ICAL-2004 als comptes anuals caldrà adjuntar la documentació següent:

- a) Actes d'arqueig de les existències en caixa referides a fi d'exercici.
- b) Certificacions de les entitats bancàries dels saldos existents, referits a fi d'exercici. Cas de discrepància entre els saldos comptables i els bancaris, caldrà adjuntar l'estat conciliatori.

2. IMMOBILITZAT

A data 31 de desembre de 2013 l'immobilitzat de l'Agència és el següent:

Descripció	Import d'adquisició	Amortització acumulada	Valor net 31/12/13
Aplicacions informàtiques	495.230,86	470.792,18	24.438,68
Total immaterial	495.230,86	470.792,18	24.438,68
Instal·lacions tècniques	3.100,00	3.100,00	0,00
Mobiliari	68.337,78	65.440,88	2.896,90
Equips informàtics	172.507,17	164.576,73	7.930,44
Total material	243.944,95	233.117,61	10.827,34
Totals	739.175,81	703.909,79	35.266,02

D'acord amb l'article 28.3 dels estatuts del Consorci, l'inventari haurà de ser aprovat anualment pel Consell de Govern.

En l'apartat 4 de la memòria del comptes anuals figuren els coeficients d'amortització de l'immobilitzat de l'Agència. Aquests percentatges s'ajusten als límits màxims establerts en la resolució de 14 de desembre de 1999, de la Intervenció General de l'Administració de l'Estat, per la que es regulen determinades operacions comptables a realitzar a la finalització de l'exercici, entre elles l'amortització de l'immobilitzat.

3. TRESORERIA

Segons el balanç de situació, a final de l'exercici el saldo del compte (57) "Tresoreria" és de 1.086.073,89 €, segons el següent detall:

Compte	Saldo comptable	Saldo bancari	Diferència
(571) Bancs, comptes operatius	1.080.063,77	1.080.063,77	0,00
(573) Comptes restringides de recaptació	0,00	0,00	0,00
(575) Bancs, comptes restringits de pagament	6.010,12	6.010,12	0,00
(57) Tresoreria	1.086.073,89	1.086.073,89	0,00

Es comprova que els saldos comptables coincideixen amb els saldos dels certificats de l'entitat bancària del Consorci.

4. RELACIONS AMB HISENDA PÚBLICA I SEGURETAT SOCIAL

L'Agència aporta certificat de l'Agència Tributària de trobar-se al corrent de les seves obligacions tributàries, i de la Tresoreria de la Seguretat Social de no tenir pendent d'ingrés cap reclamació per deutes ja vençuts.

4.1. Impost sobre la Renda de les Persones Físiques

El compte (4751), "Hisenda pública, creditora per retencions practicades", presenta un saldo creditor a 31 de desembre de 51.406,26 €. En data 20 de gener 2013 s'ingressa aquesta quantitat en l'Agència Tributària, mitjançant model 111.

4.2. Impost sobre el Valor Afegit

El compte (4750), "Hisenda pública creditora per IVA", presenta un saldo creditor a 31 de desembre de 15.873,18 €. En data 20 de gener 2014, s'ingressa aquesta quantitat en l'Agència Tributària, mitjançant model 303.

D'acord amb les modificacions introduïdes a la Llei de l'IVA com a conseqüència de la sentència del Tribunal Superior de Justícia de la Comunitat Europea de data 6 d'octubre de 2005 (adaptació de la Llei a la sexta directiva comunitària), l'Agència no ha tingut en compte, en el càlcul de la regla de prorrata, les subvencions rebudes, la qual cosa es correcte sempre i quan amb aquestes subvencions no s'hagin cobrat serveis realitzats per l'Agència, extrem que aquesta Intervenció no pot comprovar.

4.3. Seguretat Social

El compte (476), "Organismes de la Seguretat Social, creditors", presenta un saldo creditor a 31 de desembre de 24.092,00 €. En data 27 de gener de 2013 s'ingressa aquesta quantitat en la Tresoreria General de la Seguretat Social.

5. FONS PROPIS

Els fons propis de l'Agència estan constituïts pels conceptes següents:

Descripció	Import	%
(100) Patrimoni	192.323,88	15,12%
(120) Resultat d'exercicis anteriors	1.283.199,08	100,87%
(129) Resultat de l'exercici 2013	-203.429,00	-15,99%
TOTAL	1.272.093,96	

Els fons propis representen més del 66% del total del passiu de l'Agència, el que significa que la major part de l'actiu circulant és finançat amb aquests fons propis.

6. CREDITORS NO PRESSUPOSTARIS

L'Agència va signar un contracte de subvenció amb l'Autoritat de Gestió ENPI CBC MED (JMA), pel desenvolupament de diversos projectes de recollida selectiva de residus orgànics en zones turístiques de la Mediterrània (projecte SCOW).

En aquest projecte participa l'Agència d'Ecologia Urbana com beneficiari de la subvenció i set entitats associades de diferents zones de la Mediterrània (Gènova, Malta, Ramala, Galilea, Israel, Còrcega i Tori).

INTERVENCIÓ

De conformitat amb l'apartat k de la lletra a) (obligacions del beneficiari) de l'article 6è, de l'acord d'associació, l'Agència rep els pagaments de la JMA i s'obliga a transferir-los als socis del projecte d'acord amb les quantitats i terminis acordats.

L'import total del projecte és de 4.970.579,59 €, dels quals la JMA finança el 90% (4.473.521,63 €).

L'Agència ha rebut durant l'any 2013 la quantitat de 892.434,88 € corresponent al primer finançament del projecte. D'aquest import, 739.169,81 € corresponen als set socis del projecte i s'han de distribuir d'acord amb l'article 12 de l'acord d'associació. Aquests ingressos es van comptabilitzar en el compte 4199 (altres creditors no pressupostaris).

D'acord amb l'esmentat article 12 de l'acord d'associació, l'Agència d'Ecologia ha de transferir els imports rebuts en dos parts: una primera del 60% en un termini de 30 dies des de la recepció del primer finançament i una segona del 40%, quan la quantitat de despesa relacionada amb el projecte declarada per cada soci sigui igual o superior al 70% del primer finançament rebut. Durant l'any 2013 han justificat aquest percentatge 4 socis (Gènova, Ramala, Galilea i Torí).

A 31 de desembre l'estat de comptes del primer finançament era el següent:

Descripció	Import
Import primer finançament a distribuir entre socis	739.169,81
Transferències realitzades primer tram (60%)	-443.501,73
Transferència segon tram 4 socis que han justificat el 70%	-105.464,78
Total pendent de transferir	190.203,30

Aquest import coincideix amb el saldo del compte 4199 (altres creditors no pressupostaris) i es correspon als 3 socis que, a 31 de desembre, encara no havien justificat despeses per valor del 70% del primer finançament. El detall d'aquest deute és el següent:

Zona	Import
Malta	16.496,71
Israel	155.334,34
Còrcega	18.372,25
Total	190.203,30

7. AJUSTAMENTS PER PERIODIFICACIONS

Els ajustaments per periodificacions a data de tancament són els següents:

Compte	Descripció	Import
411	Periodificació pagues extres	-27.661,55
411	Despeses meritades	-4.512,64
480	Despesa anticipada afectada a ingressos	168.696,69
480	Despeses anticipades	9.327,01
485	Ingressos anticipats	-151.265,67
	Total	-5.416,16

Pagues extraordinàries

Les periodificacions de les pagues extraordinàries es corresponen amb els imports meritats a 31 de desembre de la paga d'estiu que té venciment en la nòmina del mes de juny.

D'acord amb la informació facilitada pel departament d'administració de l'Agència, els imports meritats no vençuts són 27.661,55 €.

Despesa diferida

Provisió de despeses meritades durant l'exercici 2013 per a les què, al tancament de l'exercici, no s'ha rebut la factura, segons el detall següent:

Descripció	Import
Repercussió costos auditoria	2.977,79
Manteniment llicència Software	1.340,90
Targeta Cat-Cert	29,04
Consum telefonia mòbil desembre	164,91
TOTAL	4.512,64

Despesa anticipada ingressos afectats

La periodificació per despesa anticipada de projectes amb ingressos afectats és de 168.696,69 €, segons el detall següent:

Projecte	Import
Projecte europeu ENPI-SCOW	38.473,74
Pla de mobilitat urbana de Barcelona	11.078,38
Ecobarri Les Fonsés	53.028,19
Projecte europeu URNBAN-EMPATHY	8.215,44
Dinamització portal Progremic	1.730,49
Estudi servei de neteja Mataró i Plec Tècnic	7.623,01
Manual de disseny urbà ciutat de Buenos Aires	8.547,44
Prova pilot superilles a Barcelona	40.000,00
Total	168.696,69

Despesa anticipada

Despeses comptabilitzades l'any 2013, però que corresponen a l'any 2014, segons el detall següent:

Descripció	Import
Dret d'us i manteniment de software	4.522,03
Assegurances	2.512,28
Prevenició i vigilància mèdica (FREMAP)	2.292,70
Total	9.327,01

Ingressos anticipats

La periodificació per ingressos anticipats de projectes amb ingressos afectats és de 151.265,67 euros, segons el detall següent:

Projecte	Import
Pla local de prevenció de residus a Utebo	7.935,99
Balanç energètic emissió de gasos xarxa Bus de Barcelona	1.685,10
Transformació espai públic i mobilitat de Quito	30.249,42
Pla de mobilitat i espai públic de Còrdoba	21.767,00
Projecte europeu Ele.C.Tra	13.124,27
Projecte urbanístic a la ciutat de Moscou	2.461,99
Gestió transport urbà a Àlaba	5.949,50
Estratègia espanyola de sostenibilitat urbana	7.632,80
Avaluació carril bici a Sevilla	13.249,35
Avaluació mobilitat a la ciutat de Barcelona	18.285,25
Mobiliari i espai públic superilles Districte Sant Martí	28.925,00
Total	151.265,67

Aquests imports coincideixen amb les fitxes dels projectes amb finançament afectat i amb l'excés de finançament del Romanent de Tresoreria de la liquidació del pressupost del Consorci de l'any 2013.

8. CONGRUÈNCIA COMPTABLE

En data 31 de desembre de 2013, s'ha realitzat la congruència comptable i no s'han observat diferències entre els estats d'execució dels pressupostos de despeses i ingressos i els comptes del balanç de sumes i saldos.

9. PUBLICITAT I APROVACIÓ DEL COMPTE GENERAL

Segons estableix l'article 212.3 del Text Refós de la Llei Reguladora de les Hisendes Locals, el compte general s'haurà d'exposar al públic per un termini de quinze dies, durant els quals i vuit més els interessats podran presentar reclamacions, reparaments o observacions.

D'acord amb l'article 212.4 del TRLRHL el compte general acompanyat de les reclamacions i reparaments formulats es sotmetrà al Ple de la Corporació, per a que, en el seu cas pugui ser aprovat abans del dia 1 d'octubre.

Es recorda que, un cop aprovat, el compte general s'ha de trametre a la Sindicatura de Comptes (article 212.5 del TRLRHL).

Barcelona, 25 de març de 2014



Joaquim Yepes i Mir
Interventor delegat